


Le quart d'heure DSII



PARAMETRER UNE APPLICATION DE MESSAGERIE SUR SON SMARTPHONE OU SA TABLETTE



Quoi ?

- Une application de messagerie à installer sur son smartphone (ou tablette).
- Une solution pour pallier la difficulté d'utilisation du Webmail sur un navigateur mobile.
- Une gestion simple d'une ou plusieurs boîte(s) de messagerie dans une seule application.

Pour qui ?

- Pour tous les utilisateurs qui souhaitent utiliser leur messagerie en mobilité.

Comment ça fonctionne ?

- Installation de l'application (Via le store)
- Paramétrage

Quelques exemples d'applications ?

- K9 Mail (Application présente dans le SILL)



K-9 Mail

6.702

0 pisteur(s) 12 permission(s)

- Blue Mail



BlueMail

1.9.8.213

1 pisteur(s) 53 permission(s)

- Fair Email (payant pour multiboîtes)




Fair Email

1.748

1 pisteur(s) 28 permission(s)

- Mail (Par défaut pour Apple)

- E-mail (Par défaut pour Android)



Exemple de paramétrage pour K9 Mail :

Bienvenue sur Courriel K-9 Mail

Courriel K-9 Mail est un client de courriel puissant et ouvert pour Android.

Ses fonctions améliorées incluent :

- Courriel poussé utilisant IMAP IDLE
- Meilleures performances
- Réarchivage des courriels
- Signatures des courriels
- Cci-à-soi
- Abonnement aux dossiers
- Synchronisation de tous les dossiers
- Configuration de l'adresse de retour
- Raccourcis-clavier
- Meilleure prise en charge IMAP
- Enregistrement des fichiers joints sur la carte SD
- Vidage de la corbeille
- Tri des courriels
- et plus...

Veuillez noter que K-9 ne prend pas en charge la plupart des comptes Hotmail gratuits et que, comme pour beaucoup de clients de courriel, la

IMPORTER LES PARAMÈTRES **SUIVANT**

Configurer un nouveau compte

Adresse courriel
r...t@ac-rennes.fr

Mot de passe
.....

Options avancées

CONFIGURATION MANUELLE **SUIVANT**

Type de compte

Quel type de compte est-ce ?

IMAP

POP3

12/05/2023

Exemple de paramétrage pour K9 Mail :

The image shows a sequence of four screenshots from the K9 Mail application setup process, connected by blue arrows indicating the flow.

Screenshot 1: Paramètres du serveur entrant
This screen is for configuring the incoming mail server. The fields shown are:
- Serveur IMAP: mail.ac-rennes.fr
- Sécurité: SSL/TLS
- Port: 993
- Nom d'utilisateur: rfarault
- Authentification: Mot de passe normal
A yellow box highlights the "SUIVANT" button at the bottom right.

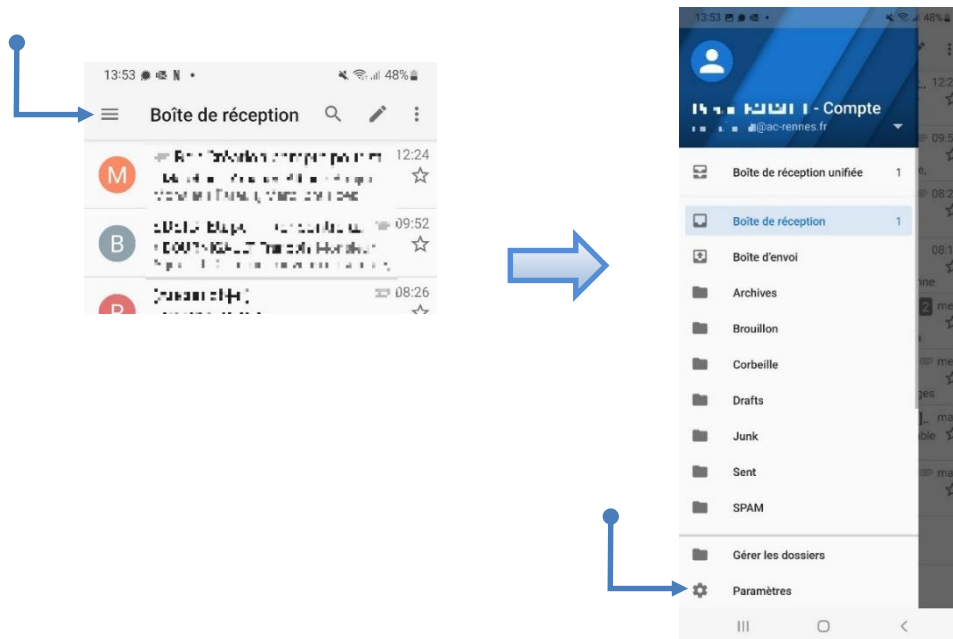
Screenshot 2: Paramètres du serveur sortant
This screen is for configuring the outgoing mail server. The fields shown are:
- Serveur SMTP: Smtps.ac-rennes.fr
- Sécurité: SSL/TLS
- Port: 465
- Authentification exigée: ☒
- Nom d'utilisateur: rfarault
- Authentification: Mot de passe normal
- Mot de passe: [masked]
- Certificat client: Aucun certificat client
A yellow box highlights the "SUIVANT" button at the bottom right.

Screenshot 3: Options du compte
This screen shows the account options. The fields shown are:
- Fréquence de scrutation des dossiers: Toutes les 15 minutes
- Nombre de courriels à afficher: 10 courriels
- M'avertir lors de l'arrivée de courriels: ☒
A yellow box highlights the "SUIVANT" button at the bottom right.

Screenshot 4: Vous avez presque terminé !
This is the final confirmation screen. It shows:
- Donner un nom à ce compte (facultatif): Compte académique
- Saisissez votre nom (s'affiche dans les courriels sortants): [masked]
A yellow box highlights the "TERMINÉ" button at the bottom right.

Exemple de paramétrage pour K9 Mail :

- Menu paramètres



Quelques conseils d'utilisation :

- Paramétrer une signature (indiquant l'utilisation d'un smartphone)
- Paramétrer vos dossiers (cacher ceux non nécessaires)
- Importer / exporter vos comptes
- Régler vos notifications (en fonctions des périodes)
- Configurer plusieurs boîtes de messagerie

Attention à votre forfait
« Données »
et
À la séparation vie privée / vie
professionnelle

Tous les documents d'aide sur la messagerie se trouvent dans l'aide Toutatice :

<https://www.toutatice.fr/portail/share/AbnZWQ>

Merci de votre attention

Questions ?



Pour tout problème, veuillez contacter l'assistance académique AMIGO à partir de votre portail Toutatice.

Groupe de famille : **Communication, partage et collaboration**

Famille de service : **Messagerie et liste de diffusion**

Service : **Client de messagerie**

Sous-catégorie de service : **Aide à l'usage, conseil et paramétrage**