

1

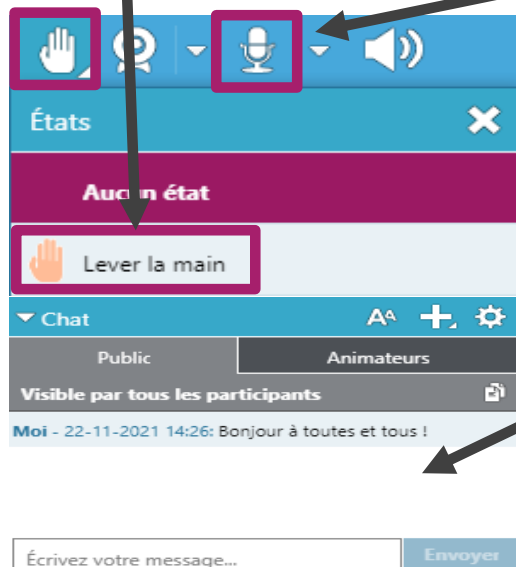
A votre arrivée sur la classe virtuelle, tout en haut à gauche de la fenêtre, cliquez sur la **main** puis sur **Lever la main** pour demander la parole.

2

Quand l'animateur vous donne la parole, cliquez sur le **micro** pour parler (il devient vert ou violet).

3

Pendant la formation, vous pourrez également participer et poser vos questions par le **chat** (en bas à gauche).



LES USAGES DE L'ESPACE NUMÉRIQUE DE TRAVAIL

LES MERCREDIS DU NUMÉRIQUE



WEBINAIRE 11 JANVIER 2023

Formation proposée par le Pôle Numérique 35
et animée par :

Geneviève Le Nagard et Sophie Masson,
ERUN



AU PROGRAMME

Objectif : découvrir des usages pédagogiques de l'ENT

Accueil

Qu'est-ce qu'un ENT ?

Différentes pratiques de classe

- Objectifs
- Outils

Vos questions

Conclusion

Accueil

Le pôle Numérique 35



ORGANISATION DÉPARTEMENTALE

Retrouvez toutes ces formations sur **Pédagogie 35** dans votre environnement Toutatice.

INSPECTEUR EN CHARGE DU DOSSIER NUMÉRIQUE

CÉDRIC BAROUK

PoleNumerique35@ac-rennes.fr

Pilotage du Pôle Numérique

Gestion du service ERUN

Collaboration avec l'équipe académique

CONSEILLER PÉDAGOGIQUE DÉPARTEMENTAL NUMÉRIQUE

PHILIPPE COSTON

PoleNumerique35@ac-rennes.fr
02.99.25.18.29

Coordination du groupe départemental

Communication

Organisation de la formation continue

Collaboration avec l'équipe académique

ENSEIGNANTS RÉFÉRENTS AUX USAGES DU NUMÉRIQUE (ERUN)

Accompagnement des classes, des écoles et des circonscriptions

Aide et conseil pour la mise en œuvre de la politique éducative

Contribution à la formation des enseignants

ELISA COZ

SAINT-MALO / COMBOURG

elisa.coz@ac-rennes.fr - 02.99.25.10.54

SÉBASTIEN FROGER

MONTFORT / REDON / RENNES OUEST

sebastien.froger@ac-rennes.fr - 02.99.25.11.54

PHILIPPE GABEREL

RENNES SUD / ST-GRÉGOIRE

philippe.gaberel@ac-rennes.fr - 02.99.25.11.09

GENEVIÈVE LE NAGARD

LIFFRÉ / PAYS MALOUIN / PACE

genevieve.le-nagard@ac-rennes.fr - 02.99.25.11.20

MATHIEU LUCAS

CHÂTEAUBOURG / FOUGÈRES / VITRÉ

mathieu.lucas@ac-rennes.fr - 02.99.25.10.95

SOPHIE MASSON

CHATEAUGIRON / RENNES CENTRE SUD / ST-JACQUES

sophie.masson1@ac-rennes.fr - 02.99.25.18.56

LAURENT TOUCHET

BAIN DE BRETAGNE / BRUZ / RENNES EST

laurent.touchet1@ac-rennes.fr - 02.99.25.11.04

Accueil

Les ressources numériques sur Pédagogie 35



Continuité Pédagogique

- Anticiper la continuité pédagogique
- Les outils numériques à votre disposition
- Accéder à des ressources pour les élèves
- Collaborer à distance avec les élèves
- Se former sur des outils numériques
- Ressources pour les élèves, les familles



Ressources pour les enseignants et directeurs

- Espace Numérique de Travail
- Utilitaires pour un usage avec les élèves
- Classes virtuelles et services de visioconférence
- Pour les enseignants
- Pour les directeurs



Le numérique et les programmes

Référence au numérique dans les programmes officiels du MEN

- Compétences numériques en lien avec les programmes
- Le cadre de référence des compétences numériques (CRCN)



Les vidéos du Pôle Numérique

Retrouvez toutes les vidéos sur la chaîne Toutapod du Pôle Numérique 35

- Mercredis du numérique
- Tutoriels
- Usages du numérique en école primaire



Les mercredis du numérique

Pratiques et usages numériques pour la classe

- Formations, témoignages, échanges sur des pratiques pédagogiques impliquant le numérique
- Thématiques variées, diversité d'intervenants (PE, PEMF, éditeurs, ...)



Usage du numérique avec les élèves

Ces ressources sont proposées par cycle, discipline, ou projet.

- Projets mettant en œuvre du numérique
- Numérique et familles
- Équipement des écoles



Publier sur Internet

- Publier sur un site Internet académique SPIP
- Publier sur le compte de la classe d'un réseau social



Actualités du numérique éducatif

- L'actualité départementale, académique
- EduNum
- Éduscol "Prim à bord"



Données personnelles droit d'auteur

- RGPD : Règlement Général sur la Protection des Données
- Droits à l'image, droit d'auteur et exception pédagogique



Formations numériques départementales

Plus de détails sur la page dédiée aux formations de ce livret.

- Intégrer l'usage dans sa pratique de classe
 - du tableau interactif (TNI/VI/dalle)
 - des tablettes
 - d'un ENT (Modulo, Beynelu, One 1D, ...)
- Publier sur un site internet d'école (SPIP)
- Les mercredis du numérique : pratiques et usages numériques pour la classe
- Approfondir les usages du numérique pour les directeurs
- Se former et être certifié sur les compétences numériques nécessaires au métier d'enseignant (Plix+Edu)



Accueil

Les mercredis du numérique



Programmation 2022-2023

Pour vous inscrire à une formation, cliquez sur le lien associé

- 16/11/22 : Découvrir des usages pédagogiques avec les tablettes
- 23/11/22 : Valoriser l'oral avec le numérique : s'enregistrer, s'écouter, partager
- 30/11/22 : Découvrir et utiliser l'environnement Toutatice et ses applications numériques
- 14/12/22 : Découvrir des usages pédagogiques avec des ordinateurs
- 04/01/23 : Programmation : du numérique débranché à la robotique
- 11/01/23 : S'appuyer sur un ENT pour sa pratique de classe
- 25/01/23 : Différencier avec LibreOffice
- 01/02/23 : Partager avec les QR codes
- 08/02/23 : Respecter le Règlement Général sur la Protection des Données (RGPD) et les droits d'auteurs dans les pratiques de classe et d'école
- 01/03/23 : eTwinning, un réseau d'échanges entre enseignants et classes européennes
- 08/03/23 : Des usages du numérique en maternelle
- 15/03/23 : Vidéo : montage (avec OpenShot) et diffusion au service de la classe
- 22/03/23 : Captain Kelly - assistant vocal au service de l'enseignement de l'anglais
- 05/04/23 : Les relations école-famille avec le numérique en maternelle
- 12/04/23 : Différencier en mathématiques en cycle 2 avec le logiciel MathIA
- 03/05/23 : Différencier et proposer des parcours élèves en autonomie avec Calcul@tice
- 10/05/23 : Créer des activités interactives en ligne avec Learning Apps
- 24/05/23 : Créer des PDF modifiables avec LibreOffice
- 07/06/23 : Des logiciels pour un apprentissage différencié de la lecture au cycle 2 : Lolilo, Novi
- 14/06/23 : Twoulopo, travailler l'écrit en classe avec Twitter

Qu'est-ce qu'un ENT ?

Espace Numérique de Travail - définition

« Un Espace Numérique de Travail (ENT) désigne un ensemble intégré de services numériques choisis et mis à disposition de tous les acteurs de la communauté éducative d'une ou plusieurs écoles ou d'un ou plusieurs établissements scolaires dans un cadre de confiance défini par un schéma directeur des ENT et par ses annexes.

Il constitue un point d'entrée unifié permettant à l'utilisateur d'accéder, selon son profil et son niveau d'habilitation, à ses services et contenus numériques. Il offre un lieu d'échange et de collaboration entre ses usagers [...] »

Eduscol, <https://eduscol.education.fr/1540/qu-est-ce-qu-un-ent>

Qu'est-ce qu'un ENT ?



Les outils de l'ENT



Différentes pratiques de classe

Quels objectifs ? Quels outils de l'ENT ?



Communiquer avec les familles



Accès personnel

Espaces de partage

Le blog



Communiquer avec les familles

Écrit par [nom], le 2 avr. 2021 à 15h32

Bonjour à tous ! 😊 J'aimerais vous donner des idées cadeaux pour vos proches (parents, grand-parents...)

PREMIERE IDEE CADEAU : ???????????????

Fabrique ton sent-bon ! ❤️

Tu as besoin de clous de giroflles, d'une clémentine, est d'un joli ruban !

ETAPE 1 : Prends la clémentine et fixe les clous de girofle

ETAPE 2 : Accroche le ruban . Ton sent-bon est prêt !

DEUXIEME IDEE CADEAU :

Commentaires: 6

Comment faire un cadre à gratter ?

Écrit par [nom], le 27 janv. 2021 à 12h04


Bonjour à tous ! 📷

Aujourd'hui, je vais vous faire un cadre photo à gratter.



Matériel nécessaire

- Un cadre à peindre.
- De la peinture acrylique noire, des crayons de couleurs ou de la peinture de plusieurs couleurs.



- Des petites décorations.
- Une photo de taille moyenne ou grande en fonction de la taille du cadre.
- Du scotch transparent large de préférence.
- De la colle.
- La moitié d'une cuillère à café de produit vaisselle.



20
septembre
2021



Les jeux de la cour


par Genevieve Le-Nagard

Aujourd'hui, nous avons découvert tout ce que l'on peut faire pendant la récréation.

- jouer avec les ballons
- aller dans la cabane
- grimper sur la structure
- faire du vélo

▼ Déplier ▼

16
septembre
2021



Chouette, on va à la piscine !

par Genevieve Le-Nagard

Aujourd'hui, nous sommes allés à la piscine pour la première fois !

Les enfants étaient très contents de mettre les pieds dans l'eau (mais pas forcément le reste) !

Voici quelques photos de ce premier bain :



▼ Déplier ▼

Différentes pratiques de classe

Quels objectifs ? Quels outils de l'ENT ?



Réaliser des productions individuelles ou collectives



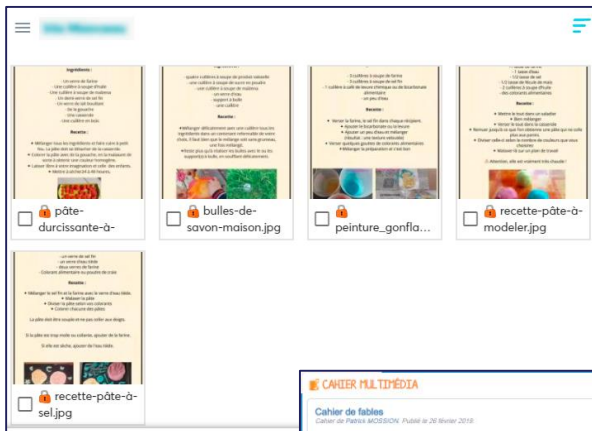
Enregistreur audio

Fichier texte

Cahier multimédia

Atelier

Réaliser des productions individuelles ou collectives




Différentes pratiques de classe

Quels objectifs ? Quels outils de l'ENT ?



Favoriser l'autonomie des élèves



Le cahier de textes

Les dossiers individuels

Le pad



Favoriser l'autonomie des élèves

CADRE DE TEXTES

Cahier de textes M Mission
Cahier de textes Mission (dernière modification le vendredi 7 octobre 2021)

SEPTIÈME DU 6 DÉCEMBRE AU 12 DÉCEMBRE

LUNDI 6 DÉCEMBRE

Mathématiques

Illustration (selon les besoins N1 et N2 si nécessaire)

Écrits en lettres :

24 250
700 000 700
100 000 020
620 100

MARDI 7 DÉCEMBRE

Français

Leçon

1 - Classe ces mots dans l'ordre alphabétique :
canon – claudure – chèque – chat – chèque – chèque – chèque – chèque – chèque

Attention, dans les exercices 2 et 3 il te faut un dictionnaire !

2 - Classe le genre masculin du féminin de ces mots dans le dictionnaire :
père – mère – frère – sœur – oncle – tante – grand-père – grand-mère – père – mère

3 - Classe dans le dictionnaire tous les mots de ces mots. Écris-les dans deux phrases où le mot se voit afficher :
en plein - bien - se - se - se

MERCREDI 8 DÉCEMBRE

Mathématiques

Problèmes

1. Une carte postale coûte 0,05 euros. Si la boucasse, il en manque 1,05

Jeudi 17 juin 2021

Poésie

Travail donné à : CM2 de [nom de l'élève]

Commence à apprendre la fable de *Jean de la Fontaine*, **Le corbeau et le renard**.

Validé par

[Liste de noms d'enseignants]

1 document joint

le corbeau et le renard.pdf
Document - 381.84Ko

Voir le document

additions et soustractions de nombres décimaux Opérations

Travail donné à : CM2 de [nom de l'élève]

99,33 + 3,9 + 933

878 + 8,8 + 77,7

56,7 - 29

56,7 - 37,22

56,7 - 1,692

Charades et devinettes

Bienvenue sur ce nouveau PAD Toutactive.

Propose une charade ou une devinette pour le blog de la classe.

Mon premier est un oiseau parfois bavard, qu'on dit voleur.
Mon deuxième coupe du bois.
Mon troisième aide à dire non.
Mon tout est rempli d'eau, mais pas de poissons.

Solution : la piscine (pie - scie - ne [ne...pas])
(Sara)

Commentaires

Ajouter un commentaire

Différentes pratiques de classe

Quels objectifs ? Quels outils de l'ENT ?



Utiliser la collaboration comme support d'apprentissage



Le forum

Le blog

L'atelier



Utiliser la collaboration comme support d'apprentissage

Piscine
Fil de discussion dédié à l'activité piscine

Sophie Masson - il y a 2 mois

Sophie Masson - il y a 13 minutes

Bonjour à tous,

Comme annoncé en début d'année, notre classe va se rendre à la piscine tous les lundis à partir du lundi 8 novembre de 9h à 10h30. Nous aurons besoin de deux accompagnateurs à chaque séance. Si vous êtes disponible, et souhaitez nous accompagner, merci de bien vouloir écrire un message dans ce fil.

Chaque semaine, je vous communiquerai les noms des parents accompagnateurs.

Voici les dates :

- Lundi 8 novembre
- Lundi 15 novembre
- Lundi 22 novembre
- Lundi 29 novembre
- Lundi 6 décembre
- Lundi 13 décembre

A bientôt !

1 réponse

Philippe Gaberel - il y a 3 semaines

Bonjour Madame,

Je suis disponible pour accompagner la classe à la piscine le lundi 22 novembre.

Merci de me le confirmer.

Cordialement,

Espace École de formation > Forum > Règles de bonne communication et d'usage des espaces de dépôt

Règles de bonne communication et d'usage des espaces de dépôt

Fil de discussion dédié à la prise de connaissance des règles de communication et d'usages des espaces de dépôt.

Genevieve Le-Nagard - il y a 11 mois

Madame, Monsieur,

Dans ce forum, nous allons pouvoir échanger au sein de l'espace de formation. Tous les participants au parcours M@gistère Utiliser un Espace École Toutatice, ainsi que les membres de l'équipe de formation, peuvent consulter les messages et en publier. Il est également possible à chacun d'ajouter des pièces jointes (photos, documents...).

Afin que nos échanges se passent pour le mieux, voici quelques points importants :

1. Ce forum est un outil pédagogique aussi, nous demandons à chacun de s'exprimer dans le respect de soi et des autres.
2. La publication de photos/documents n'est aucunement imposée :
 - Chacun d'entre vous est libre d'en déposer et pourra les supprimer (ou demander leur suppression).
 - Ces photos/documents resteront accessibles jusqu'à la fin de l'année scolaire.
 - Ils seront accessibles à l'ensemble des personnes accédant au forum (enseignants, équipe de formation et gestionnaires Toutatice).
 - Les photos/documents mis à disposition sur ce forum ne doivent aucunement être diffusés en dehors de l'espace de formation par les participants de l'espace.

Dans le cadre du RGPD (Règlement Général sur la Protection des Données), vous pouvez demander la consultation et la modification de vos données en contactant un formateur ou le Délégué à la Protection des Données (ce dpd@ac-rennes.fr).

Nous vous remercions de répondre à ce fil pour confirmer que vous avez pris connaissance des règles d'usage de notre espace école de formation. Pour cela, vous pouvez indiquer **Pris connaissance** suivi de votre prénom et nom.

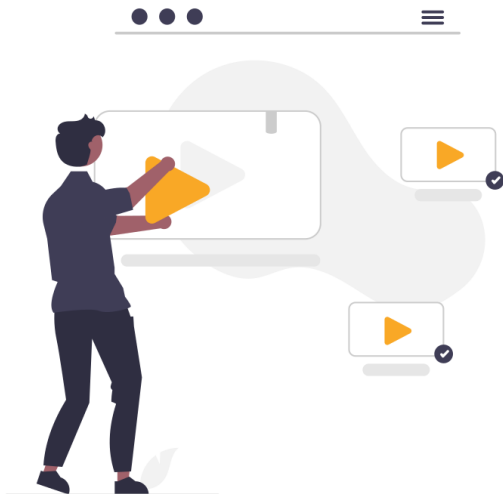
Accueil d'école Forum Autres services

D'autres usages

Partages d'activités et de liens



Partager des ressources et activités externes



Liens

Vidéos intégrées

Activités intégrées




Partager des ressources et activités externes

Les CP font la lecture !

Écrit par Mme La Hégardé il y a 27 minutes

Bonjour,

aujourd'hui, nous avons fini d'enregistrer les CP : nous vous présentons la lecture de "La Mre couquette fait la maladresse" de Didier Lévy et Benjamin Chaud.



A bientôt!

Commentaires 0

Bienvenue

Écrit par Mme La Hégardé le 13 mars 2021 à 14h00

Présentation des outils de

RESEAU D'ÉCHANGES ÉDUCATIFS - département 35 | Classe de Moyennes - M1 | Documents | Mon profil

Bienvenue

Bienvenue dans la classe des Moyennes Sections !

Grâce à cet espace en ligne, vous pourrez suivre les activités réalisées en classe avec vos enfants tout au long de l'année.

En cas d'absence ou de fermeture temporaire, des activités à réaliser à la maison seront également mises à disposition et vous aurez la possibilité de déposer des photos dans les espaces dédiés si vous souhaitez partager les réalisations de votre enfant avec l'ensemble de la classe.

Nos jeux


Les poissons

Se déplace : 0

Consigne
Retrouve le poisson identique

OK

Les ombres



Programme de l'année

CAHIER MULTIMÉDIA

Cahier de maths
Gauthier de l'Éducation Nationale - Publié le 27 mai 2021

Afficher en plein écran

POUR VOUS

Décomposer les nombres décimaux

Consigne
Trouve la bonne réponse

OK

Je suis seul

Aider à l'élève

2 / 5

Vos questions



Conclusion



Mise à disposition des ressources



Questionnaire de fin de formation

Conclusion

Mercredis du numérique à venir

Mercredi 25 janvier

Différencier avec LibreOffice

Mercredi 1er février

Partager avec les QR codes

Mercredi 8 février

RGPD et droit d'auteur



**ACADÉMIE
DE RENNES**

*Liberté
Égalité
Fraternité*

**Direction des services départementaux
de l'éducation nationale
d'Ille-et-Vilaine**

Merci de votre attention !